




**APP Wuerth Code Scanner**

**Clienti**

**(v. 21/04/2023)**

# DOWNLOAD APP DA APPLE STORE O GOOGLE PLAY



L'APP **Wuerth Code Scanner** è dedicata all'acquisizione di codici a barre Würth dei sistemi Kanban Flex e OrSy.  
È disponibile per dispositivi Android e IOS, e si può scaricare dai rispettivi App Store.



Inserire il proprio codice cliente o la propria email di registrazione all'eShop Würth

Inserire il proprio codice partner di accesso all'eShop Würth

Inserire la propria password di accesso all'eShop Würth

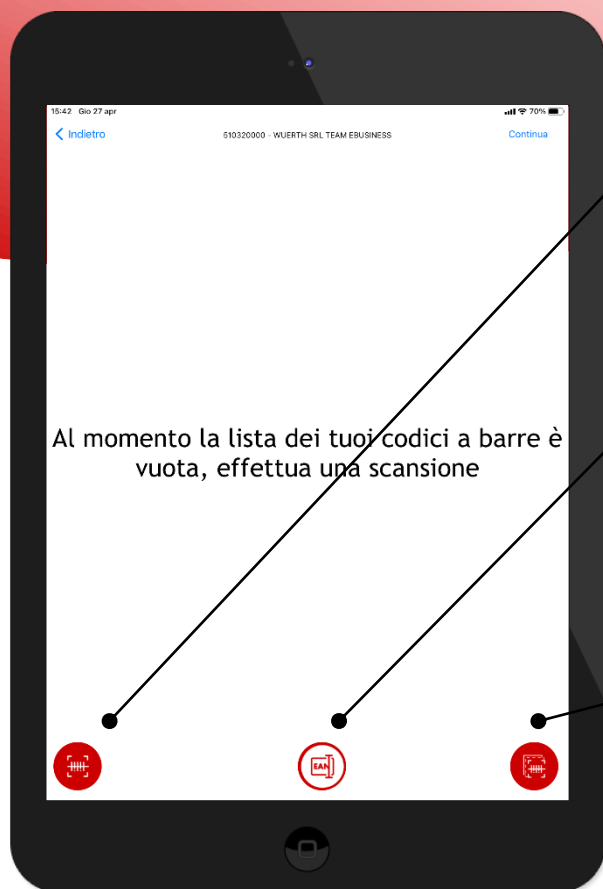
## NOTE



Le credenziali per l'accesso sono le stesse dell'eShop Würth. In caso di nuove credenziali eShop, possono essere necessarie fino a 48 ore per l'attivazione sull'APP



L'accesso tramite impronta digitale è al momento disponibile solo su dispositivi IOS



## Scansione Singola

Lettura di un barcode alla volta, dopo la scansione la fotocamera si chiude e torna su questa pagina

## Codice Manuale

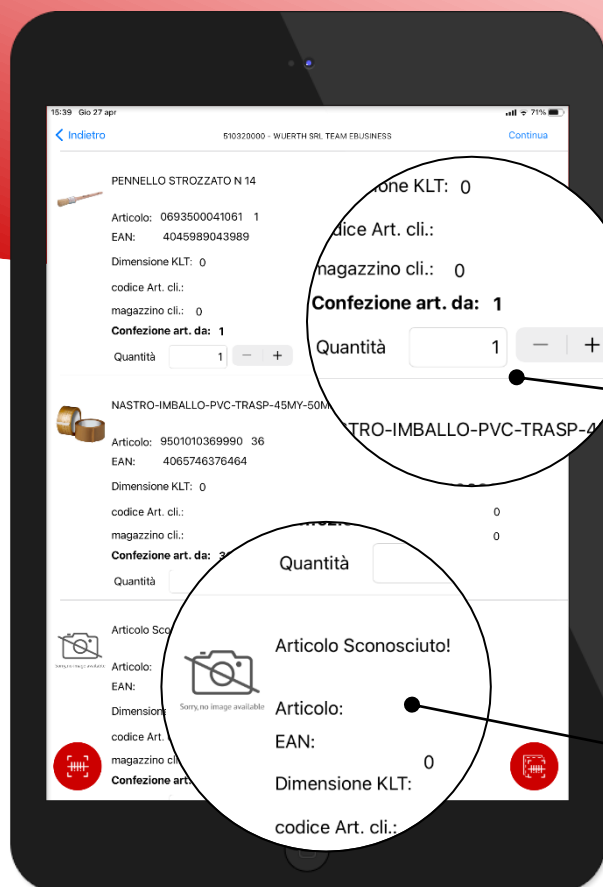
Inserimento del codice EAN (in caso di etichetta rovinata o problemi di lettura)

## Scansione Multipla

Lettura di più barcode, dopo la scansione la fotocamera rimane attiva ed è possibile inquadrare altre etichette. La fotocamera viene chiusa manualmente al termine della scansione.

## NOTE

- Se si inserisce manualmente un EAN CODE di etichette Kanban Flex, riportare solo le cifre dopo gli zeri iniziali
- La scansione multipla elimina automaticamente eventuali scansioni doppie effettuate per errore



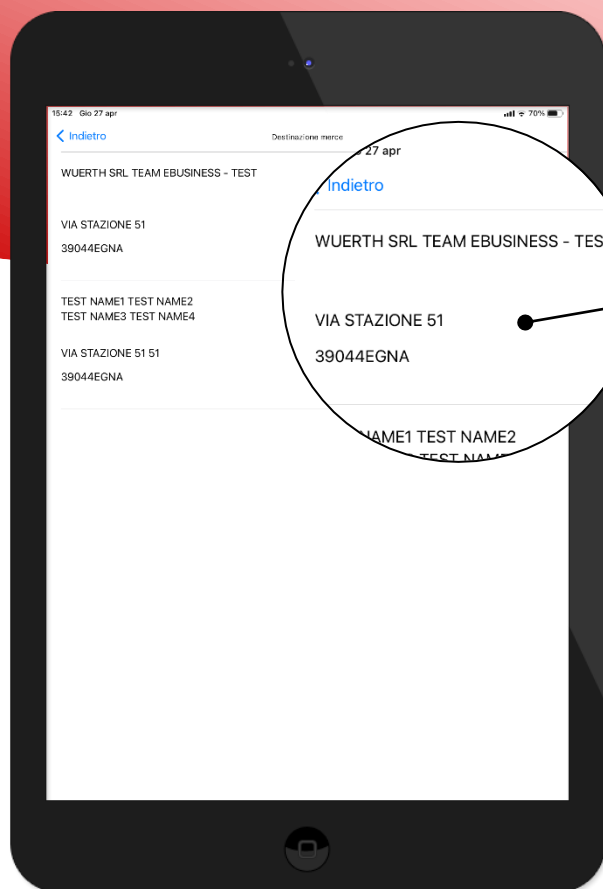
La quantità di confezioni è modificabile con i tasti + e -, oppure digitando il valore all'interno del campo. Il numero di pezzi all'interno di una confezione è indicato in grassetto

Nella lista vengono riportati anche eventuali EAN CODE non riconosciuti. Questi non saranno inoltrati nell'ordine a Würth.

## NOTE

- Per eliminare un prodotto dalla lista, scorrere verso sinistra sulla posizione interessata, e confermare l'eliminazione
- La lista di articoli scansionati rimane memorizzata anche dopo la chiusura dell'APP. La lista viene cancellata solamente con l'invio dell'ordine a Würth
- La conferma della lista avviene tramite il tasto «Continua» in alto a destra nella schermata

# SELEZIONE INDIRIZZO DI SPEDIZIONE

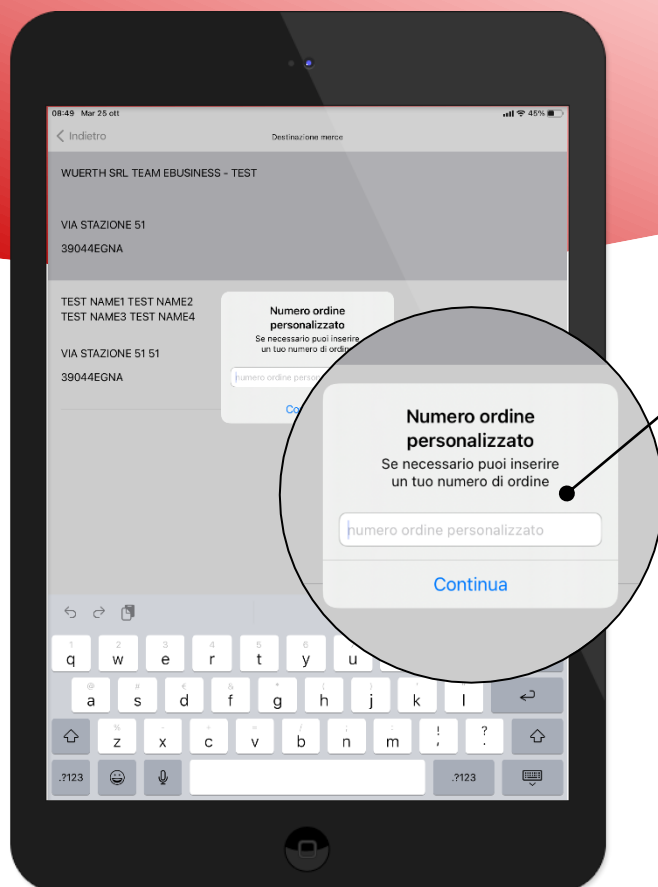


Elenco degli indirizzi del cliente.  
È possibile selezionare un solo  
indirizzo di spedizione

## NOTE

- Questa schermata compare solamente se nel sistema Würth sono presenti più indirizzi per il Cliente.
- Alla selezione dell'indirizzo viene mostrato un pop-up dove confermare l'invio dell'ordine a Würth.

# INSERIMENTO NUMERO ORDINE



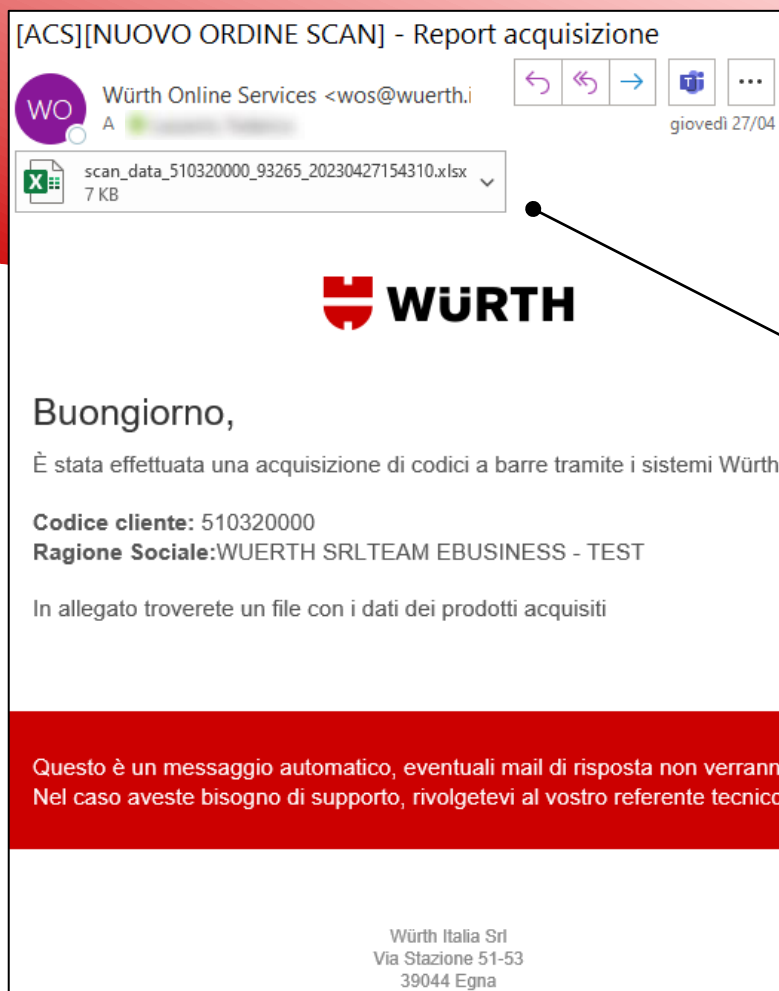
Il numero d'ordine è un dato facoltativo.

Se inserito, l'informazione viene riportata su tutti i documenti successivi (Conferma, DDT, Fattura)

## NOTE

- È possibile (previa richiesta a Würth):
  - Disabilitare il numero ordine (il pop-up non compare)
  - Impostare un numero ordine fisso (il pop-up non compare)
- Selezionando «Continua» l'ordine viene inviato a Würth.

# NOTIFICA SCANSIONE VIA MAIL



L'invio della scansione a Würth genera una mail all'utente con allegate le seguenti informazioni degli articoli:

- CODICE ARTICOLO
- CODICE PRODOTTO
- DESCRIZIONE
- CODICE EAN ACQUISITO
- CODICE EAN WÜRTH
- CODICE ARTICOLO CLIENTE
- MAGAZZINO CLIENTE
- CONFEZIONE
- NUMERO CONFEZIONI ACQUISITE
- QUANTITÀ TOTALE

## NOTE

- Se sono presenti degli articoli non riconosciuti, questi vengono inviati in una mail a parte.
- È possibile (previa richiesta a Würth) l'aggiunta di ulteriori destinatari a cui inviare la mail





Il flusso approvativo prevede la conferma da parte del cliente, della scansione inviata a Würth.  
L'approvatore riceve una mail dalla quale può accedere al portale dedicato.

## NOTE

- L'indirizzo mail a cui è inviata la richiesta di approvazione può essere solamente uno. In caso di necessità di invio a più persone, suggeriamo di utilizzare una lista di distribuzione
- L'approvazione può essere attivata (previa richiesta a Würth) a livello di cliente, non è possibile attivarla per singolo utente

WÜRTH

ACS



Advanced Customer Services

Clicca qui per scoprire tutte le soluzioni Würth per la tua azienda digitale!

Gestione Acquisizione barcode

Ordine Scan | WUERTH SRL TEAM EBUSINESS - TEST | 510320000

Cerca:

Immagine	Codice Articolo cliente SAP	Magazzino cliente	EAN Code KBL	EAN Code Würth	Codice Würth	Descrizione	Status Articolo	Nr. confezioni	Q.ta per confezione	Totale Qta. pos.	Operazioni
	Non disponibile	non configurato	-	4038898900627	05021310921000	FASCETTA CABLAGGIO NERA 3,6X200	Normale	1	1.000	1.000	

Nella pagina successiva potrete scaricare il file con il materiale acquisito, inserire il numero d'ordine del cliente

Continua >

Modifica del numero di confezioni

Rifiuta intera scansione

Elimina singola posizione

WÜRTH

ACS

Advanced Customer Services

Clicca qui per scoprire tutte le soluzioni Würth per la tua azienda digitale!

Scarica Excel

Scarica CSV

Scarica XML

Conferma ordine acquisizione barcode

Ordine Scan | WUERTH SRL TEAM EBUSINESS - TEST | 510320000


Attenzione: per questa utenza è obbligatorio inserire un numero d'ordine cliente.

Numero ordine cliente

Attenzione: per questa utenza è obbligatorio inserire una nota che verrà stampata sul "Segnacollo"

Testo per segnacollo (max 35 caratteri)

Cerca:

Immagine	Codice Articolo cliente SAP	Magazzino cliente	EAN Code KBL	EAN Code Würth	Codice Articolo Würth	Codice Prodotto Würth	Descrizione
	Non disponibile	non configurato	-	4038898900627	05021310921000	0502131	FASCETTA CABLAGGIO NERA 3,6X200

Invia ordine >

Inserimento numero ordine

Inserimento nota da riportare sul segnacollo

NOTE

- È possibile (previa richiesta a Würth):
  - Abilitare l'eliminazione della posizione
  - Disabilitare il numero ordine (il pop-up non compare)
  - Impostare un numero ordine fisso (il pop-up non compare)
  - Obbligare la compilazione del numero ordine
  - Abilitare l'inserimento della nota segnacollo